



Member of CISQ Federation



did^{UP}

il registro elettronico Argo

Applicazione web per browser e tablet iOS e Android

**Raccolta delle variazioni
più recenti**

Did^{UP} 4.47.0

Aggiornato al 28/04/2025

Sommario

didUP 4.47	5
didUP 4.47.0	5
Aggiornamento per la scuola Primaria OM 3/2025	5
Procedure propedeutiche	5
1) Creazione Giudizi Sintetici in tabella voti su Alunni	5
2) Collegamento ex livelli a giudizi sintetici	6
Gestione Descrittori Primaria	7
Caricamento Voti	8
Caricamento per Materia	9
Nuova funzionalità MERGE dati sul prelievo dei descrittori	10
Visione Contestuale delle valutazioni in itinere	11
Caricamento per Alunno	11
Altre Variazioni e FIX	12
Prossimi Aggiornamenti	12
didUP 4.46	13
didUP 4.46.0	13
Stampa Riepilogo attività/compiti personalizzati	13
Modifiche sulla Scheda Alunni	13
Altre Variazioni	15
didUP 4.45	15
didUP 4.45.0	15
Importazione definizioni di livello dall'a.s. precedente	15
importazione definizioni dei docenti	15
Importazione definizioni generiche (dirigente)	16
Corsi di Recupero non ammessi, nei periodi proposta di voto	16
didUP 4.44	17
didUP 4.44.2	17
bugfix e piccole variazioni	17
didUP 4.44.1	17
didUP 4.44.0	18
Spostamento menu Consiglio di Orientamento	18
Gestione attività extrascolastiche e certificazioni da didUP	18
Stampa del modello nazionale per l'orientamento anche da didUP	21
didUP 4.43	22
didUP 4.43.2	22
didUP 4.43.0	22
New! Consiglio di Orientamento	22
Rimosse alcune Opzioni Docente	23
Informazioni aggiuntive nelle viste relative alle valutazioni orali e scritte/pratiche	24
Correzione bug minori	26
didUP 4.42	27
didUP 4.42.1	27
didUP 4.42.0	27
Didattica - Scheda Alunno - uniformità sul calcolo della media	27

Caricamento voti - Importazione voti da registro.....	27
didUP Smart 2.2.1.....	28
didUP Famiglia 1.25.0.....	28
didUP 4.41.....	29
didUP 4.41.1.....	29
didUP 4.41.0.....	29
didUP 4.40.....	30
didUP 4.40.3.....	30
didUP 4.40.2.....	30
didUP 4.40.0.....	30
Gestione di attività e compiti personalizzati nel Giornale di Classe.....	30
Rivisitazione grafica e funzionale della vista Lezioni Precedenti.....	33
Dettatura vocale nelle aree di testo.....	34
Spostamento funzionalità area Personale su Argo Unica.....	34
didUP 4.39.....	34
didUP 4.39.0.....	34
Riporto dei corsi di recupero dei periodi ufficiali nel verbale SF.....	34
didUP 4.38.....	36
didUP 4.38.2.....	36
Visualizzazione medie triennio per attribuzione voto di ammissione (sec. I grado).....	36
Debug.....	37
didUP 4.38.0.....	37
Media pesata Triennale (voto di ammissione sec. I grado).....	37
Nuova Variabile per i verbali (mancata frequenza/e m.frequenza con deroga).....	37
Nuova variabile per i verbali (alunni con giudizio sintetico).....	37
Segnalazione MFA ed MFD nel tabellone scrutinio.....	38
didUP 4.37.....	38
didUP 4.37.0.....	38
Prospetto ore lezione per materia.....	38
Gestione Esito su Valutazioni Primaria.....	41
Riporta esito nella scheda annuale.....	42
didUP 4.36.....	43
didUP 4.36.2.....	43
didUP 4.36.0.....	43
Gestione dell'adesione per gli alunni maggiorenni.....	43
Ricevimenti / disponibilità per specifiche classi.....	44
Home per utente Preside.....	45
Sezione Bacheca Messaggi.....	46
Sezione Assenze e Pre-Autorizzazioni.....	47
Sezione Note Disciplinari e Generiche.....	48
Sezione Opzioni.....	49
Modifica delle preferenze Mensa per i docenti.....	49
Altre Variazioni.....	50
didUP Famiglia 1.21.0.....	51
didUP 4.35.....	52
didUP 4.35.1.....	52

didUP 4.35.0 - Scuolanext 1.17.0.....	52
Centralizzazione delle stampe per i documenti personalizzabili (coordinatore).....	52
Come funziona.....	52
Post-elaborazione dei documenti nel nuovo Archivio Stampe.....	53
Firma diretta dei documenti.....	54
Download documento.....	55
Crea file zip.....	55
Invio e-mail.....	56
Invio via e-mail di file firmati!.....	56
Invio in bacheca Alunno.....	57
Raccolta dei leggimi delle versioni meno recenti.....	58

did^{UP} 4.47


did^{UP} 4.47.0


28/04/2025


Aggiornamento per la scuola Primaria OM 3/2025


Questa versione introduce le variazioni relative alla scuola Primaria dell'OM 9 Gennaio 2025 n.3.


- Allo scrutinio finale, si torna a utilizzare la procedura di **caricamento voti**, che gestivamo prima del DM 172/2020, con alcune varianti.
- La procedura Definizioni di Livello diventa **Descrittori Primaria**, e ci consente di gestire le descrizioni da collegare ai nuovi *giudizi sintetici*.
- La proc. Valutazione Primaria diventa **Val. Primaria (2023/24)** e resterà disponibile, per i soli periodi intermedi del 2024 e per accedere allo scrutinio storico del 2023/24.


Scrutini


Caricamento Voti


Descrittori Primaria


Val. Primaria (2023-24)


Giudizi

Procedure propedeutiche

Prima di accedere alla gestione dei voti è però necessario effettuare delle procedure propedeutiche:

1) Creazione Giudizi Sintetici in tabella voti su Alunni

In primo luogo dovreste aggiungere, **su Alunni Web**, in tabella voti (qualora non lo avesse già fatto) i voti dell'OM 3/25, sotto forma di giudizio sintetico seguendo questo **schema**.

CODICE	DESCRIZIONE	ABBREVIAZIONE	CODICE TABELLONE	VALORE
O	OTTIMO	OTTIMO	O	10
D	DISTINTO	DISTINO	DIS	9
B	BUONO	BUONO	B	8
DC	DISCRETO	DISCRETO	DCT	7
S	SUFFICIENTE	SUFFICIENTE	S	6
N	NON SUFFICIENTE	NON SUFF.	NS	5

Fermo restando che le descrizioni del giudizio, dovranno essere quelle normative, ogni scuola può gestire i codici e i valori a propria discrezione; vi rammentiamo che nella primaria il valore in decimi del giudizio è un dato puramente indicativo e del tutto ininfluente ai fini della valutazione.

2) Collegamento ex livelli a giudizi sintetici

Le ex-definizioni di livello, vanno collegate ai nuovi giudizi sintetici, con una nuova funzione di assegnazione massiva.

- il dirigente (per le definizioni di livello create da lui o dai suoi assistenti - per tutta la scuola)
- e/o il docente (per le proprie definizioni di livello),

accede alla procedura *Descrittori Primaria*, sceglie una materia, e quindi:

1. inserisce in alto un filtro “ex-livello”, ad es. “Avanzato”
2. seleziona i descrittori che intende collegare a un *certo giudizio sintetico*, ad es. “Ottimo”

DIREZIONE DIDATTICA STATALE 2° CIRCOLO | Anno Scolastico 2024/2025
GEOGRAFIA | Descrittori di livello predefiniti del docente

Assegnazione Rapida Giudizio Sintetico

Indietro

Aggiungi

Azioni

<input type="checkbox"/>	TIPO	EX-LIVELLO	GIUDIZIO SINTETICO	CLASSE	FILTRO	DESCRIZIONE DEL LIVELLO DI APPRENDIMENTO RAGGIUNTO	ORDINE	
<input type="checkbox"/>		avanzato x						
<input type="checkbox"/>	1 - AVANZATO	-	3	ORIENT...	Si orienta con sicurezza e in completa autonomia in spazi poco noti e utilizza in modo appropriato i punti di orientamento universale come il sole, i punti cardinali, la bussola, la carta geografica (cl 3) ATTENZIONE: il descrittore non è collegato a un giudizio sintetico. Premere la matita per collegarne uno oppure il pulsante Assegnazione rapida giudizio sintetico per una modifica massiva.	1		
<input type="checkbox"/>	1 - AVANZATO	-	3	ORIENT...	Si orienta con sicurezza e in completa autonomia in spazi poco noti e utilizza in modo appropriato i punti di orientamento universale come il sole, i punti cardinali, la bussola, la carta geografica ATTENZIONE: il descrittore non è collegato a un giudizio sintetico. Premere la matita per collegarne uno oppure il pulsante Assegnazione rapida giudizio sintetico per una modifica massiva.	1		
<input type="checkbox"/>	1 - AVANZATO	-	3	LINGUA... DELLA GEO	Osserva e rappresenta con sicurezza e autonomia oggetti da diversi punti di vista e traccia senza esitazione percorsi e coordinate; legge e interpreta in modo adeguato e appropriato mappe e piante dello spazio circostante. ATTENZIONE: il descrittore non è collegato a un giudizio sintetico. Premere la matita per collegarne uno oppure il pulsante Assegnazione rapida giudizio sintetico per una modifica massiva.	1		

Assegnazione Rapida Giudizio Sintetico

3. clicca su
4. seleziona il giudizio sintetico, ad es.: *OTTIMO*

Assegnazione rapida del giudizio sintetico

Numero di descrittori selezionati: **6**

Ex-Livello: (non modificabile): **1 - AVANZATO** ↔ Rif. Giudizio sintetico: **O - OTTIMO**





Conferma

Sicuro di voler assegnare il giudizio sintetico [O - OTTIMO] ai 6 descrittori selezionati?

Annulla **Salva**

Sì **No**

5. Salvando, i descrittori verranno correlati al giudizio *ottimo* e potranno essere richiamati successivamente, in fase di scrutinio, per comporre la descrizione del giudizio *per materia*.






<input type="checkbox"/>	TIPO	EX-LIVELLO	GIUDIZIO SINTETICO	CLASSE	FILTRO	DESCRIZIONE DEL LIVELLO DI APPRENDIMENTO RAGGIUNTO	ORDINE	
<input type="checkbox"/>		1 - AVANZATO	O - OTTIMO	4	NUMERI	Legge, scrive, ordina e confronta i numeri in situazioni note e non note con piena padronanza, in modo esatto e preciso in piena autonomia operativa. Esegue con massima precisione calcoli mentali e operazioni con gli algoritmi, utilizzando adeguate e personali strategie di calcolo.	1	 
<input type="checkbox"/>		1 - AVANZATO	O - OTTIMO	2	NUM	Legge, scrive, ordina e confronta i numeri naturali in situazioni note e non note con piena padronanza, in modo esatto e preciso e in piena autonomia operativa. Esegue con sicurezza, padronanza e precisione le operazioni e applica gli algoritmi di calcolo scritto e orale	1	 

L’operazione va ripetuta per tutte le ex definizioni di livello.

Poiché c’è una evidente disparità nei gradi di apprendimento tra la vecchia valutazione del DM 172/2020 con quella dell’ OM 3/2025, Vi consigliamo di operare in questo modo:

- per l'ex livello “avanzato”, selezionate separatamente i descrittori da collegare a “Ottimo” e quelli che da collegare a “Distinto”; quindi al primo gruppo assegnerete il giudizio “Ottimo” e al secondo gruppo il “Distinto”.
- Utilizzate lo stesso metodo, per il livello “intermedio” che potrà essere collegato sia al “buono” che al “discreto”, operando come sopra.
- Per il livello “sufficiente” e “in via di prima acquisizione” il problema non si pone perché il collegamento sarà rispettivamente con “Sufficiente” e "Non Sufficiente". Vi basterà filtrare per ex-livello, selezionarli tutti, e assegnare il giudizio sintetico corrispondente.

Gestione Descrittori Primaria

<input type="checkbox"/>	TIPO	EX-LIVELLO	GIUDIZIO SINTETICO	CLASSE	FILTRO	DESCRIZIONE DEL LIVELLO DI APPRENDIMENTO RAGGIUNTO	ORDINE	
<input type="checkbox"/>		1 - AVANZATO	-			L'alunno porta a termine compiti in situazioni note e non note, mobilitando una varietà di risorse sia fornite dal docente, sia reperite altrove, in modo autonomo e con continuità. ATTENZIONE: il descrittore non è collegato a un giudizio sintetico. Premere la matita per collegarne uno oppure il pulsante Assegnazione rapida giudizio sintetico per una modifica massiva.	0	 
<input type="checkbox"/>		2 - INTERMEDIO	-			L'alunno porta a termine compiti in situazioni note in modo autonomo e continuo; risolve compiti in situazioni non note, utilizzando le risorse fornite dal docente o reperite altrove, anche se in modo discontinuo e non del tutto autonomo. ATTENZIONE: il descrittore non è collegato a un giudizio sintetico. Premere la matita per collegarne uno oppure il pulsante Assegnazione rapida giudizio sintetico per una modifica massiva.	0	 
<input type="checkbox"/>		3 - BASE	-			L'alunno porta a termine compiti solo in situazioni note e utilizzando le risorse fornite dal docente, sia in modo autonomo ma discontinuo, sia in modo non autonomo, ma con continuità. ATTENZIONE: il descrittore non è collegato a un giudizio sintetico. Premere la matita per collegarne uno oppure il pulsante Assegnazione rapida giudizio sintetico per una modifica massiva.	0	 
<input type="checkbox"/>		4 - IN VIA DI PRIMA ACQUISIZIONE	-			L'alunno porta a termine compiti solo in situazioni note e unicamente con il supporto del docente e di risorse fornite appositamente. ATTENZIONE: il descrittore non è collegato a un giudizio sintetico. Premere la matita per collegarne uno oppure il pulsante Assegnazione rapida giudizio sintetico per una modifica massiva.	0	 

Oltre all’assegnazione Rapida Giudizio Sintetico, descritta nei paragrafi precedenti, è ovviamente possibile inserire nuovi descrittori e collegarli a un giudizio sintetico.

Per l’anno corrente resta obbligatoria anche l’indicazione dell'ex-livello (per compatibilità con gli scrutini intermedi).

Aggiungi descrittore livello di apprendimento

Ordine:

1

Classe:

1

Filtro:

ORIENTAMENTO

Ex-Livello:

1 - AVANZATO

Rif. Giudizio sintetico:

D - DISTINTO

Descrizione:

Ha acquisito con prontezza l'uso dei termini spaziali per descrivere posizioni e percorsi, anche su un reticolo



112 / 500

Annulla

Salva

Caricamento Voti

Si accede al nuovo Scrutinio Primaria dal menu *Caricamento Voti*.

Home

Registro

Scrutini

Caricamento Voti

Descrittori Primaria

Val. Primaria (2023-24)

Giudizi

Risultato Corsi di Recupero

Didattica

Barbaca

STRUTTURA SCOLASTICA

DIREZIONE DIDATTICA STATALE 2° CIRCOLO

SCUOLA PRIMARIA 30 ORE SETTIMANALI

1A - PLESSO "MAZZINI" COORDINATORE

2A - PLESSO "MAZZINI" COORDINATORE

3A - PLESSO "MAZZINI"

4A - PLESSO "MAZZINI" COORDINATORE

5A - PLESSO "MAZZINI" COORDINATORE

la gestione delle assenze per materia non è richiesta dalla normativa per la Primaria, per cui vi consigliamo per semplicità gestionale di selezionare *Solo Voti*.

Classe: 1A SCUOLA PRIMARIA 30 ORE SETTIMANALI PLESSO "MAZZINI"

Periodo della Classe: SCRUTINIO FINALE

Avanti

☐ Includi Proposta di Voto nello Scrutinio Finale

☐ Voti e Assenze

☒ Solo Voti

Il nuovo tabellone della primaria, è stato adeguato all'OM 3/25.

Classe: **1A SCUOLA PRIMARIA 30 ORE SETTIMANALI PLESSO "MAZZINI"** Indietro Blocca voti Azioni

Periodo: **SCRUTINIO FINALE** ☒ Escludi Ritirati ☐ Alunni Senza Esito ☒ Evidenzia voti Insuff. ☐ Colora Tabellone

ALUNNO	DATA NASCITA	ART...	COM...	EDU...	EDU...	GEO...	INGL...	ITAL...	MAT...	MUS...	REL...	SCIE...	STO...	TECN...	MEDIA MATE...	MEDIA	ESITO
		V	V	V	V	V	V	V	V	V	V	V	V	V			
ANASTASI ROBERTA	04/05/2018	B	M	O	O	B	N	O	B	DS	S	N	B	D	6.88	6.88	A
ANGELINI CARLO	22/08/2018	B	MM	B	B	S	S	B	B	S	B	S	B	D	7.05	7.05	A
BASILE ELISA ANTONIA	04/05/2018	B	B	S	D	S	S	D	S	S	S	S	B	B	6.86	6.86	A
BONACCORSI GIULIA CASSIA	23/01/2018	S	B	N	S	S	S	B	B	D	S	S	B	B	6.24	6.68	A

Cliccando come di consueto sul nome della materia o su quello dell'alunno, si procede rispettivamente con il caricamento per Materia o per Alunno.

Caricamento per Materia


Classe: **1A SCUOLA PRIMARIA 30 ORE SETTIMANALI PLESSO "MAZZINI"** Indietro Salva Azioni

Periodo: **SCRUTINIO FINALE** - Materia: **ITALIANO**

ALUNNO	DATA NASCITA	GIUDIZIO	DESCRIZIONE DEL LIVELLO DI APPRENDIMENTO RAGGIUNTO
ANASTASI ROBERTA	04/05/2018	O	Interagisce, negli scambi comunicativi sempre in modo corretto e positivo, Ascolta e comprende in autonomia. Risponde in modo personale e approfondito un testo letto e/o ascoltato; descrive e narra in modo pertinente adeguando il lessico ai diversi contesti
ANGELINI CARLO	22/08/2018	B	Ha acquisito padronanza lessicale e sa ricorrere all'uso del dizionario in modo abbastanza autonomo. Utilizza in modo adeguato i termini più frequenti legati ad una disciplina di studio.

richiama i
descrittori

visualizza le valutazioni
in itinere

Il pulsante  consente di accedere ai descrittori che abbiamo previsto per **questa materia, giudizio sintetico e anno di corso**.

Classe: **1A SCUOLA PRIMARIA 30 ORE SETTIMANALI PLESSO "MAZZINI"** Indietro

Materia di riferimento: **ITALIANO**

☐ Mostra descrittori per tutti i giudizi e tutte le classi

EX-LIVELLO	GIUDIZIO SINTETICO	CLASSE	FILTRO	DESCRIZIONE DEL LIVELLO DI APPRENDIMENTO RAGGIUNTO	ORDINE 1
1 - AVANZATO	O - OTTIMO	1	Ascolto ...	Nelle diverse situazioni comunicative ascolta e comprende con prontezza, sicurezza e in autonomia, rispettando i tempi stabiliti. Descrive e narra in modo pertinente adeguando il lessico ai diversi contesti33	1

Seleziona

Se non esiste nemmeno un descrittore per quella materia, giudizio e anno di corso, appare un messaggio che aiuta il docente a proseguire mostrando tutti gli indicatori.


Nessun descrittore specifico per la materia o per l'anno di corso selezionati.

Prova a mostrarli tutti CLICCA QUI

Cliccando sul pulsante su descritto, oppure in alto su “*mostra descrittori per tutti i giudizi e tutte le classi*” verranno mostrati i descrittori di quella materia senza alcun filtro, compresi quelli non ancora collegati a un corrispettivo giudizio sintetico.

Questi ultimi sono segnalati con una evidente scritta in rosso che avvisa che l'attività di collegamento con il giudizio non è stata svolta.

2 - INTERMEDIO	-	1	DATI E P...	<p>Conosce e utilizza i quantificatori logici in maniera abbastanza corretta. In buona autonomia, osserva oggetti e fenomeni e individua grandezze misurabili. Compie confronti di grandezze in modo adeguato. Con discreto impegno raccoglie, organizza, rappresenta relazioni e dati con diagrammi, schemi e tabelle. Il processo di apprendimento non è del tutto autonomo nelle situazioni poco note.</p> <p>ATTENZIONE: il descrittore non è collegato a un giudizio sintetico. E' opportuno collegarne uno dalla voce menu "Descrittori primaria"</p>	1	Seleziona
----------------	---	---	-------------	--	---	-----------

Cliccando su  il descrittore viene prelevato.

Nuova funzionalità MERGE dati sul prelievo dei descrittori

Nella primaria

Se già esiste qualche dato nella descrizione dei livelli di apprendimento raggiunto, il sistema propone di aggiungere o sostituire il testo selezionato!

Testo già presente



Il campo Descrizione del livello di apprendimento raggiunto è già compilato. Come vuoi procedere?

 Aggiungi a seguire

 Sostituisci tutto

Nella secondaria I e II grado:

Questa interessante funzione, è stata aggiunta anche nello scrutinio della secondaria, quando, con il pulsante



si prelevano i dati tabellari dall'apposita tabella “giudizi sintetici” di Alunni; anche in questo caso viene richiesto se aggiungere o sostituire.

Testo già presente




Il campo Giudizio sintetico è già compilato. Come vuoi procedere?

 Aggiungi a seguire

 Sostituisci tutto

Visione Contestuale delle valutazioni in itinere

il pulsante  , invece, apre una finestra modale che visualizza tutte le valutazioni in itinere che sono state inserite per quell'alunno e quella materia su didUP.

Prospetto valutazioni giornaliere per ANGELINI CARLO

Materia di Riferimento: ITALIANO

Periodo dal: 01/09/2024

Al: 31/08/2025

Aggiorna

DATA ↑	TIPOL...	VALUTAZIONE
31/03/...	Orale	<p>Conoscenza/Abilità: Essere in grado di ricordare e riferire i contenuti essenziali di dialoghi o testi ascoltati. (ITA1)</p> <p>Situazione: Nota</p> <p>Risorse mobilitate: Fornite dall'insegnante</p> <p>Continuità: Continuo</p> <p>Autonomia: Autonomo</p> <p>Descrizione: L'alunno porta a termine il compito in situazioni note, mobilitando una varietà di risorse fornite dall'insegnante, con continuità e in modo autonomo.</p>

Chiudi

Questa sezione aiuta il docente nella compilazione del giudizio per la propria materia, fornendogli un prospetto completo delle valutazioni immesse durante il periodo di valutazione interessato.

Caricamento per Alunno

Il caricamento per alunno ha **supporta le stesse caratteristiche del caricamento “per materia”**; i nuovi pulsanti sulla destra accedono ai descrittori per la specifica materia con filtro per anno di corso e giudizio immesso, e alla visione delle valutazioni in itinere collegate.

Classe: 1A SCUOLA PRIMARIA 30 ORE SETTIMANALI PLESSO "MAZZINI"


Indietro

Salva

Azioni

Periodo: SCRUTINIO FINALE

< ANASTASI ROBERTA >

MATERIA	GIUDIZIO	DESCRIZIONE DEL LIVELLO DI APPRENDIMENTO RAGGIUNTO		
ARTE E IMMAGINE	B		  	 
COMPORTAMENTO	M		  	 
EDUCAZIONE CIVICA	O	Autonomo nella cura di sé, attento agli altri e all'ambiente circostante, si dimostra rispettoso delle regole, delle quali comprende la necessità e l'importanza.	  	 

Altre Variazioni e FIX

Nelle stampe riportiamo le indicazioni dei voti con valore zero (che per default non sono conteggiati nella media).

Prossimi Aggiornamenti

Con successivi aggiornamenti, su Alunni, aggiorneremo i documenti delle schede individuali introducendo rispettivamente il modello 16 e 17 che saranno usabili per le stampe a 2 periodi e 3 periodi di ogni classe.

leggimi storico

did^{UP} 4.46

did^{UP} 4.46.0

24/02/2025

Con questo aggiornamento abbiamo introdotto le seguenti modifiche:

- Tolta l'obbligatorietà all'uso delle dimensioni nel caricamento valutazioni in itinere della scuola Primaria.
- Introdotta una nuova stampa Riepilogo attività/compiti personalizzati
- Inserito il riferimento alla Data di iscrizione visibile in tutte le sezioni della Scheda Alunno
- All'interno del dettaglio della Scheda Alunno, senza ritornare nella schermata precedente, sarà possibile :
 - modificare le date di inizio e fine periodo nella vista alunno.
 - selezionare gli altri alunni della classe.

Stampa Riepilogo attività/compiti personalizzati

Nel menu Stampe | Registri | Registro di Classe è stata introdotta la nuova stampa Riepilogo Attività/Compiti Personalizzati, utile per avere una visione di tutte le attività/compiti riferite ai singoli alunni.

Riepilogo Attività / Compiti Personalizzati

Nelle opzioni di stampa sarà possibile applicare filtri per Tipologia, Alunni e Materie, al fine di riportare i dati interessati.

Un esempio di prospetto:

Data	Ora	Attività / Compito
11/02/2025	2	Attività: Eseguiti esercizi di riscaldamento. A seguire piegamenti ed attività di potenziamento gambe e braccia. Alunni: ARGO6876 SALVATORE, ARGO6880 MATTEO
11/02/2025	2	Compito assegnato per il 12/02/2025: Studiare l'apparato scheletrico Alunni: ARGO6872 ANDREA, ARGO6876 SALVATORE

Modifiche sulla Scheda Alunni

Nella scheda alunni adesso è riportata la data di iscrizione (se ricade in corso d'anno scolastico e, solo se, successiva al 10 settembre o al primo giorno firmato su registro).

Questa modifica è utile per fornire al docente un'informazione fondamentale ai fini del calcolo delle ore di

assenza, delle ore svolte e di conseguenza del rapporto espresso in percentuale di questi due valori.

Leggendo la data di iscrizione ed eventualmente quella di interruzione di frequenza, l'utente potrà impostare correttamente l'intervallo temporale di calcolo per il singolo alunno.

Nella schermata iniziale, l'informazione è visibile sotto il nominativo alunno:

Schede degli alunni

☐ Dati NON visibili Dal: 01/02/2025 Al: 31/08/2025 [Aggiorna](#) [Esporta](#)

ALUNNO	RECAPITI	MEDIA GENERALE 1	NOTE	NUMERO ASSENZE	NUMERO RITARDI	NUMERO USCITE
1 ARGO6872 ANDREA <i>Iscritto dal 15-09-2024</i>		-	-	-	-	-
2 ARGO6875 FRANCESCO <i>Iscritto dal 11-09-2024 Interr. di freq. 16-01-2025</i>		-	-	-	-	-
3 ARGO6876 SALVATORE	-	-	-	-	-	-

Nel dettaglio del singolo alunno, sono ora visibili le date di iscrizione e/o di interruzione

ARGO6875 FRANCESCO ▾ | 1ABC Manutenzione e assistenza tecnica IP14 SEDE CENTRALE

Iscritto dal 11/09/2024

Interruzione di frequenza dal 16/01/2025

Dati dal: 01/02/2025 Al: 31/08/2025 [Aggiorna](#)

Inoltre, all'interno della scheda del singolo alunno, da adesso sarà possibile eseguire due nuove e utili operazioni senza tornare alla schermata precedente:

Dopo aver impostato un intervallo temporale, occorre cliccare sul pulsante "Aggiorna" per visualizzare tutti i dati e calcoli del periodo interessato

Dati dal: 01/09/2024 Al: 31/08/2025 [Aggiorna](#) [Esporta](#)

Valutazioni Giornaliere	Agosto 2025	Media generale alunno 8.52 Media generale classe 7.21				
Esandi tutte le materie	L M M G V S D					
ARTE E IMMAGINE (3 valutazioni)	4 5 6 7 8 9 10	Media: 8.67	N. valutazioni: 3	N. val. Scritto: 0	N. val. Orale: 1	N. val. Pratico: 2
EDUCAZIONE CIVICA (2 valutazioni)	11 12 13 14 15 16 17	Media: 8.5	N. valutazioni: 2	N. val. Scritto: 1	N. val. Orale: 1	N. val. Pratico: 0
FRANCESE (5 valutazioni)	18 19 20 21 22 23 24	Media: 6.75	N. valutazioni: 4	N. val. Scritto: 2	N. val. Orale: 2	N. val. Pratico: 0
GEOGRAFIA (2 valutazioni)	25 26 27 28 29 30 31	Media: 8.5	N. valutazioni: 2	N. val. Scritto: 0	N. val. Orale: 2	N. val. Pratico: 0
INGLESE (4 valutazioni)	1 2 3 4 5 6 7	Media: 9.25	N. valutazioni: 4	N. val. Scritto: 2	N. val. Orale: 2	N. val. Pratico: 0
ITALIANO (4 valutazioni)		Media: 8.25	N. valutazioni: 4	N. val. Scritto: 2	N. val. Orale: 2	N. val. Pratico: 0

Cliccando sul menù a tendina, con il nominativo alunno è possibile selezionare altri alunni della classe

ARGO6875 FRANCESCO ▾ | 1ABC Manutenzione e assistenza tecnica IP14 SEDE CENTRALE

[Indietro](#)

1 | ARGO6872 ANDREA

2 | ARGO6875 FRANCESCO (Interr. di freq. dal 16/01/2025)

3 | ARGO6876 SALVATORE

4 | ARGO6879 MASSIMO (Interr. di freq. dal 30/11/2024)

5 | ARGO6880 MATTEO

6 | ARGO6882 GIOVANNI

7 | ARGO6885 SALVATORE

8 | ARGO6886 GIUSEPPE

[Aggiorna](#) [Esporta](#)

Media generale alunno 0 | Media generale classe 0.56

e NON scrutinabili

one)

Altre Variazioni

- Fix per la procedura Nuova attività/compito personalizzato per mostrare solo gli alunni aggregati alla materia selezionata.
- Fix per Giudizi in fase di scelta quadro: non viene più mostrato il quadro ESA (gestito unicamente sull'app Esame Primo Ciclo)

did^{UP} 4.45

did^{UP} 4.45.0

09/01/2025

Importazione definizioni di livello dall'a.s. precedente

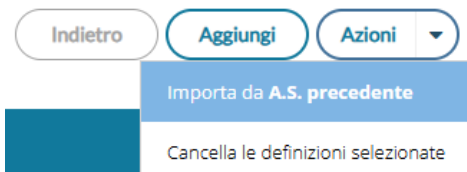
Abbiamo implementato una funzione di importazione delle definizioni di livello dall'a.s. precedente.

importazione definizioni dei docenti

Il singolo docente potrà importare le definizioni di livello per le proprie materie, attingendo tra tutte le definizioni personali inserite dai vari docenti della scuola nell'anno precedente.

NOTA BENE: Il docente NON può importare le definizioni di livello "generiche" inserite dal dirigente scolastico, esse potranno essere prelevate con l'accesso del dirigente.

Si accede regolarmente da *Scrutini* | *Valutazioni Primaria* | *Definizioni di Livello*, quindi si seleziona una materia tra quelle che il doc. insegna, ed infine su Azioni - Importa da A.S. precedente.



compare una finestra di selezione della materia dalla quale prelevare le definizioni di livello dall'a.s. precedente; viene presentata solo la/e materia/e con la stessa descrizione di quella prima selezionata.

Compare quindi la finestra di selezione delle definizioni di livello di tutti i docenti, collegate a quella materia nell'a.s. precedente.

<input type="checkbox"/>	TIPO	LIVELLO	CLASSE	FILTRO	DEFINIZIONE DEL LIVELLO	AUTORE	ORDINE ↑
<input type="checkbox"/>		1 - AVANZATO	4	NUMERI	Legge, scrive, ordina e confronta i numeri in situazioni note e non note con piena padronanza, in modo esatto e preciso in piena autonomia operativa. Esegue con massima precisione calcoli mentali e operazioni con gli algoritmi, utilizzando adeguate e personali strategie di calcolo.	M. GLIOZZ	1
<input type="checkbox"/>		1 - AVANZATO	2	NUM	Legge, scrive, ordina e confronta i numeri naturali in situazioni note e non note con piena padronanza, in modo esatto e preciso e in piena autonomia operativa. Esegue con sicurezza, padronanza e precisione le operazioni e applica gli algoritmi di calcolo scritto e orale	A. CARACI	1
<input type="checkbox"/>		1 - AVANZATO	2	SPAZIO	Percepisce correttamente e con esatta precisione posizione, forme e dimensioni di oggetti nello spazio fisico. Riconosce, classifica e denomina le principali figure geometriche e ne descrive le caratteristiche in modo corretto e completo.	A. CARACI	1

Infine basta selezionare una o più definizioni e premere il pulsante Importa Selezionate per copiarle nell'anno corrente.

Con l'importazione, le definizioni divengono di “proprietà” del docente e potranno essere utilizzate solo da lui nelle funzioni di inserimento.

NOTE:

Le definizioni di livello sono collegate al livello raggiunto, per questa ragione un certo livello (es. Avanzato) deve essere identico per codice e descrizione, sia nel 2023 che nel 2024 perché la definizione possa essere importata correttamente; in caso contrario, le definizioni di livello ad esso riferite, non verranno importate e verrà emesso un avviso.

Importazione definizioni generiche (dirigente)

Premessa: Con l'importazione degli obiettivi di apprendimento dall'a.s. precedente, su Alunni, vengono importate anche tutte le definizioni di livello *generiche* prodotte dal dirigente.
Questa funzionalità è utile invece nel caso in cui non si sia proceduto a ribaltare gli obiettivi dall'a.s. precedente su Alunni, ma si voglia ugualmente attingere alle definizioni di livello presenti nell'anno precedente.

Il dirigente importa le definizioni “generiche” presenti nell'a.s. precedente (NON può importare le definizioni personali dei docenti).

Il funzionamento della procedura e i relativi controlli sono identici a quelli dell'importazione lato docente.

Corsi di Recupero non ammessi, nei periodi proposta di voto

I corsi di recupero, non si possono applicare ai periodi “proposte di voto”; per evitare equivoci, abbiamo inserito un controllo bloccante al momento del salvataggio di eventuali materie da recuperare nei periodi “proposta di voto”.

Info

Non è possibile gestire corsi di recupero all'interno del periodo "Proposte di Voto" selezionato. Qualora siano presenti dei corsi di recupero creati in precedenza, vi invitiamo a ricrearli nei periodi ufficiali

Ok

did^{UP} 4.44

did^{UP} 4.44.2

17/12/2024

Gestione della stampa del nuovo modello di consiglio di orientamento con l'uso di variabili dinamiche che riportano unicamente i dati formalizzati dai docenti.

bugfix e piccole variazioni

- Filtri delle Note generiche/disciplinari: adesso è possibile filtrare, per tutte le colonne gestite. Nella colonna "Mostra alla famiglia" occorre filtrare con i valori S o N, rispettivamente visibile o non visibile.
- Corretto un piccolo bug che non permetteva la visualizzazione della descrizione degli argomenti valutati nella sezione dei voti orali
- Corretta una anomalia che non permetteva l'inserimento nello stesso giorno di annotazioni calendario da parte di più docenti (e anche del preside)
- Nelle valutazioni (scritte e orali) è stata inserita una comoda dicitura che avvisa il docente , in regime di opzione Media pesata disattivata, che un voto potrebbe essere stato salvato in precedenza con un valore pesato:
Il Preside/Segreteria ha disattivato la media pesata, ma la valutazione ha ancora un valore pesato. Spuntare opportunamente la casella.
- Su didUP Smart è stato aggiunto un controllo sulla lunghezza massima consentita di caratteri, nei contesti in cui non era gestita correttamente.

did^{UP} 4.44.1

11/12/2024

Abbiamo variato la finestra di caricamento del consiglio di orientamento; adesso i dati potranno essere immessi sfruttando una comoda finestra modale, cliccando sulla colonna Consiglio di orientamento, sull'area di interesse, oppure sull'icona con la "matita" a destra.

Classe: 3C TEMPO NORMALE SCUOLA SECONDARIA I GRADO - TEMPO NORMALE (MX01)

Indietro Salva

Data della delibera: 30/11/2024 Stampa

ALUNNO	DATA NASCITA	CONSIGLIO DI ORIENTAMENTO	AREA INTERESSE	NOTA
CIRIGLIANO ANNA	03/01/2012	1) Istruzione Liceale 2) Istruzione professionale - Agricoltura, sviluppo rurale, valorizzazione dei prodotti del territorio e gestione delle...	1 - Umanistica 5 - Digitale 6 - Artistico - Espressiva	NOTE
COMITA' ANNA				
CORTESE ANNA				
CURCIO ANNA				
DI MARIA ANNA				
FALVINO PIPPO				
FEMMINELLA AN				
GARGANO PIPPO	19/08/2011			

Modifica Consiglio di Orientamento per l'alunno CIRIGLIANO ANNA

Annulla Conferma

Consiglio 1: Istruzione Liceale

Consiglio 2: Istruzione professionale - Agricoltura, sviluppo rurale, valorizzazione dei prodotti d

Consiglio 3: Istruzione Liceale - Liceo Artistico Nuovo Ordinamento

Area Interesse:

1 - Umanistica 5 - Digitale 6 - Artistico - Espressiva

7 - Musicale 8 - Sportivo - Motoria

Note (max 999 caratteri):

NOTE

4 / 999

E' stato inoltre corretto un bug sulla "Data di delibera" (non veniva presentata, anche se regolarmente immessa in precedenti sessioni).

did^{UP} 4.44.0

10/12/2024

Spostamento menu Consiglio di Orientamento

Da quest'anno la gestione del consiglio di orientamento è stata slegata dalle funzionalità di scrutinio con il DM 229/24 per cui abbiamo ritenuto opportuno spostare la funzione dal tabellone voti direttamente sotto il menu Scrutini.

- Scrutini
 - Valutazioni primaria
 - Caricamento voti
 - Ripresa scrutinio
 - Giudizi
 - Risultato Corsi di Recupero
 - Consiglio di orientamento
 - Compilazione
 - Certificazioni e Attività

Gestione attività extrascolastiche e certificazioni da did^{UP}

E' ora possibile gestire l'immissione delle certificazioni e delle attività extrascolastiche direttamente da did^{UP}, attraverso l'apposito menu "Certificazioni e Attività" sotto Scrutini | Consiglio di Orientamento.

Il coordinatore sceglie tra le classi terminali della sec. di I grado che coordina; il dirigente le può gestire tutte.

Certificazioni e Attività

Anno Scolastico: 2024/2025

STRUTTURA SCOLASTICA

SCUOLA SECONDARIA I GRADO

MUSICALE

3A - SCUOLA SECONDARIA I GRADO - MUSICALECOORDINATORE

TEMPO PROLUNGATO

3B - SCUOLA SECONDARIA I GRADO - TEMPO PROLUNGATOCORDINATORE

La dashboard mostra SOLO i nominativi degli alunni che già hanno delle certificazioni/attività extra inserite, quindi se già non ci sono dati inseriti dalla segreteria, inizialmente verrà presentata vuota;

Classe: 3C TEMPO NORMALE SCUOLA SECONDARIA I GRADO - TEMPO NORMALE (MX01)

Indietro

Esporta

Espandi/Contrai tutto

+ Aggiungi

TIPO	CERTIFICAZIONE / AMBITO	NOTE
Non ci sono dati da mostrare		

per inserire nuove informazioni cliccare su [+ Aggiungi](#). **E' possibile scegliere anche più alunni contemporaneamente per inserire la medesima certificazione/attività** con una sola operazione; in alto si potrà filtrare rapidamente per nominativo alunno.

Aggiungi/Modifica Certificazione/Attività

AnnullaSalva

ALUNNI

☐

☒

1 - CIRIGLIANO ANNA

☐

2 - COMITA' ANNA

☒

3 - CORTESE ANNA

☐

4 - CURCIO ANNA

☐

5 - DI MARIA ANNA

☒

6 - FALVINO PIPPO

☐

7 - FEMMINELLA ANNA

☐ Attività Extrascuolaistica☒ Certificazione

Certificazione:

Certificazione di altro tipo

Note (max 256 caratteri):

altra certificazione


↩↪

🎤

0 / 256

Una volta salvato il programma mostra i dati nella finestra principale in modalità compatta


TIPO	CERTIFICAZIONE / AMBITO	NOTE	
+ CIRIGLIANO ANNA 1 certificazione/attività presente			
+ CORTESE ANNA 1 certificazione/attività presente			
+ FALVINO PIPPO 1 certificazione/attività presente			

si può scompattare il menu, per vedere il dettaglio, cliccando sul , oppure per tutti rapidamente cliccando su [Espandi/Contrai tutto](#).

Si può filtrare rapidamente, per tipo di informazione, ambito e dati scritti nelle note.

Importante: Nel caso si tenti di aggiungere cumulativamente, attività o certificazioni che già sono presenti per gli alunni selezionati, l'attività viene ignorata dal programma e il dato viene aggiunto esclusivamente agli alunni che non ce l'hanno; fanno opportuna eccezione, le "altre attività/certificazioni" per le quali invece il programma sostituirà interamente il dato immesso nelle note.

Stampa del modello nazionale per l'orientamento anche da did^{UP}






Da questa versione si potrà stampare il modello nazionale per l'orientamento, anche da did^{UP}, utilizzando l'apposito pulsante  **Stampa** dentro la procedura di compilazione.

Viene richiesto il modello personalizzabile da utilizzare per la stampa.

Stampa Certificazione di Orientamento per la classe 3A MUSICALE SCUOLA SECONDARIA I GRADO - MUSICALE (MX02), scelta modello di stampa...

Indietro

Data di stampa:  ove prevista la variabile XDATA

MODELLO DI STAMPA	
 Consiglio di Orientamento - Allegato A, DM 229/2024	<button>Seleziona</button>
 Consiglio di orientamento (2)	<button>Seleziona</button>
 Consiglio di orientamento (3)	<button>Seleziona</button>
 Consiglio di orientamento (4)	<button>Seleziona</button>
 Consiglio di orientamento (5)	<button>Seleziona</button>

Il programma produce il documento per l'intera classe, e lo salva su *archivio stampe* di did^{UP}; il coordinatore di classe e il dirigente scolastico potranno accedervi, per le successive fasi di firma ed invio in bacheca alunno.

NOTA BENE: vi rammentiamo che l'archivio stampe è separato per applicativo, per cui stampe prodotte da did^{UP}, sono visibili solo nell'archivio stampe su did^{UP}.

did^{UP} 4.43

did^{UP} 4.43.2

06/12/2024

Sono state corrette le seguenti anomalie:

- Corretto un errore quando il docente modificava l'opzione famiglia "Voglio ricevere una mail ad ogni nuova prenotazione ricevimento e ad ogni annullamento prenotazione ricevimento".
- Corretto un errore su accesso al giornale di classe cliccando su "Valutazioni Scritte" con l'accesso dirigente.
- Corretto un errore nella stampa "Registri > Valutazioni/Assenze > Alunno tutte le materie"

did^{UP} 4.43.0

28/11/2024

New! Consiglio di Orientamento



Con l'anno scolastico 2024/25 il MiM ha modificato il "consiglio orientativo", da oggi denominato Consiglio di Orientamento; nel dettaglio sono state apportate le seguenti modifiche:

- Sono stati modificati alcuni *tipi percorso*, i *tipi settore* e gli *indirizzi* per il consiglio di orientamento (principalmente le modifiche riguardano i Licei)
- E' ora richiesta l'*Area di Interesse* e la *Data di Delibera* (dati obbligatori)
- E' ora richiesto L'*ambito* delle ev. *attività extrascolastiche* svolte dall'alunno (opzionale)
- Sono richieste eventuali *Certificazioni Acquisite* (opzionali)


Per quanto riguarda espressamente il programma did^{UP} abbiamo aggiunto la possibilità di indicare l'area di interesse e la data di delibera (per classe), mentre i dati dell'ambito delle attività extra e le ev. certificazioni acquisite, poiché sono legate alla produzione di documentazione specifica, saranno trattate unicamente su Alunni Web dalla segreteria.

Nel dettaglio è stata variata la procedura di inserimento del consiglio orientativo disponibile al dirigente e al coordinatore di classe, quando accede ad uno dei periodi intermedi delle classi terminali della scuola sec. di I grado.

Si accede alla funzione direttamente dal tabellone di scrutinio - cliccando sul menu **Azioni | Consiglio di orientamento**.

ALUNNO	DATA NA...	CONSIGLIO DI ORIENTAMENTO	AREA INTERESSE	NOTA
1 ALLIEGRO ANNA	14/07/2011	Consiglio 1: Istruzione Tecnica - Settore tecnologico - Consiglio 2: Istruzione Liceale - Liceo Scienze Umane Consiglio 3: Istruzione Liceale - Liceo Scientifico - Op	1 - Umanistica X 3 - Matematico - Scientifico - Tecnologica X 4 - Tecnico - Pratica X 7 - Musicale X	NOTE  X
2 ALLIEGRO PIPPO	01/07/2011	Consiglio 1: Istruzione Liceale - Liceo Scientifico - Op Consiglio 2: Istruzione Liceale - Liceo Classico Consiglio 3: Scegli dalla lista	2 - Linguistica X 4 - Tecnico - Pratica X	 X

Per la scelta dell'area di interesse è prevista una multi-selezione da menu a discesa, si possono indicare aree di interesse anche non omologhe ai consigli di orientamento inseriti.

Vi ricordiamo che Il nuovo pulsante  consente la dettatura vocale in diretta del testo da inserire in alternativa all'inserimento da tastiera.

3 - Matematico - Scientifico - Tecnologica X
5 - Digitale X
7 - Musicale X

1 - Umanistica
2 - Linguistica
3 - Matematico - Scientifico - Tecnologica
4 - Tecnico - Pratica
5 - Digitale
6 - Artistico - Espressiva
7 - Musicale
8 - Sportivo - Motoria

Vi ricordiamo che dovrà essere valorizzato almeno un consiglio di orientamento e almeno un'area di interesse per ogni alunno.

Rimosse alcune Opzioni Docente

Sono state rimosse le opzioni "Commento voti" e "Note registro professore" presenti nella sezione Strumenti > Opzioni Famiglia > Opzioni docente:

A seguito di molteplici richieste di assistenza pervenute, abbiamo riscontrato che molti docenti hanno impostato le opzioni presenti nella sezione Strumenti > Opzioni Famiglia > Opzioni docente, in maniera difforme da quanto desiderato, o non sono consapevoli di come queste opzioni siano impostate.

Di fatti, se l'opzione è priva di spunta, i commenti e le valutazioni di tipologia Nota nelle sezioni valutazioni orali/scritte non risulteranno visibili alle utenze famiglia.

Rimuoveremo quindi le opzioni suddette, ricordando che il docente può sempre utilizzare la spunta per impostare la visibilità delle singole note registro (nelle sezioni valutazioni orali/scritte) e utilizzare commenti personali ai voti, se desidera lasciare alcune informazioni non visibili alle famiglie.

N.B. Si ricorda che il commento personale risulta sempre non visibile alla famiglia, anche quando una valutazione ha la spunta su “Mostra alla famiglia”.


Informazioni aggiuntive nelle viste relative alle valutazioni orali e scritte/pratiche

Nelle schermate delle valutazioni Orali, Scritte/Pratiche e delle Conoscenze-Abilità (o Valutazioni in itinere per la scuola primaria) vengono mostrate le informazioni relative a:

- Docente che ha inserito il voto;
- *Peso*, ai fini della media ed espresso in percentuale, qualora lo stesso sia diverso dal 100% e nella scuola sia abilitato l'uso della media pesata.

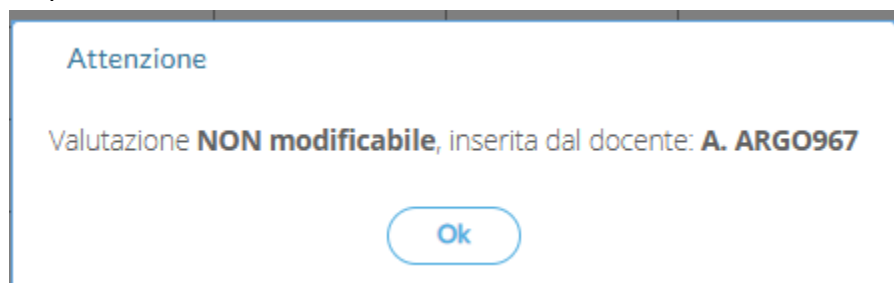
Nello specifico:

- Se il voto o la prova scritta/pratica/conoscenza-abilità è stata inserita da altro docente (supplente o

compresente), viene mostrata l'icona  all'interno della cella.

Al passaggio del mouse sopra il voto/prova viene mostrata un'etichetta (tooltip) con le relative informazioni.

Cliccando su un voto/prova inserito da un altro docente, si riceve il messaggio che comunica l'impossibilità di modificare il voto:



- se il voto/prova ha un peso ai fini del calcolo della media diverso dal 100%, viene mostrata la percentuale del peso, ad es: **61%**

Ecco alcuni esempi su come vengono mostrate le informazioni:

Nelle valutazioni orali le informazioni sono riportate in corrispondenza dei singoli voti

ALUNNO	OGGI	MEDIA VOTI	N° VOTI	OTTOBRE		NOVEMBRE	
				1	2	1	
1 ARGO6872 ANDREA	2.00	4.84	2	9½ 28/10 61% 		2 28/11	

Voto: 9½ (nove e mezzo)
Media pesata 61%
NON modificabile, inserito da: S. ARGO1320

Nelle valutazioni scritte/pratiche le informazioni sono riportate in corrispondenza della prova

ALUNNO	MEDIA	16/10/2024	13/11/2024
		TEST PRATICO 	SCRITTO 48.00%

Correzione bug minori

Sono state corrette delle anomalie che in taluni casi impedivano il corretto salvataggio dei promemoria nel Calendario

did^{UP} 4.42

did^{UP} 4.42.1

21/11/2024

- Su creazione/modifica disponibilità docente, nella sezione di scelta delle classi a cui destinare il ricevimento, ora viene mostrata anche la sede accanto alla classe.
- La procedura di caricamento del consiglio orientativo è temporaneamente sospesa, in attuazione delle modifiche indicate dal MiM. La procedura sarà riaperta a breve, in linea con le direttive ministeriali, con un apposito aggiornamento dedicato.

did^{UP} 4.42.0

30/10/2024

Didattica - Scheda Alunno - uniformità sul calcolo della media

Con questo aggiornamento abbiamo uniformato il calcolo della media generale degli studenti in tutti i punti dove questa viene mostrata.

Ecco un breve riepilogo di come vengono calcolate le varie medie:

Media Singola Materia

- Comprende valutazioni orali, scritte, pratiche (siano voti o valutazioni in itinere o conoscenze/abilità) ed è calcolata come **media aritmetica** (o **pesata**) di tutti i voti, senza distinzione per tipologia.
- Comprende valutazioni "**che fanno media**" (o con media **pesata** nel range [1% - 100%])

Media Generale Alunno

- Calcolata come media delle medie di ogni singola materia.
- Comprende le materie impostate dalla segreteria come "non scrutinabili"
- Non comprende:
 - Materie impostate dalla segreteria come "**NON** inclusa in calcolo media"
 - Materia impostata dalla segreteria con tipologia "Comportamento"

Media Generale Classe

- Calcolata come media delle medie di ogni alunno per ogni materia.

Caricamento voti - Importazione voti da registro

E' stato modificato il default proposto nell'opzione seguente:

- ☒ Determina il voto da importare come media complessiva dei voti (senza discriminare per tipologia)
- ☐ Determina il voto da importare come media tra le medie dei voti con diversa tipologia (scritto, orale, pratico)

did^{UP} Smart 2.2.1

30/10/2024

E' stato corretto il difetto per cui quando il docente firma da Home una seconda ora di lezione per la stessa classe, questa seconda ora non veniva immediatamente mostrata su giornale di classe.

did^{UP} Famiglia 1.25.0

30/10/2024

E'' stato uniformato il calcolo della media generale dell'alunno, secondo le indicazioni appena illustrate.

L'agg.to sarà disponibile negli store, a breve.

did^{UP} 4.41

did^{UP} 4.41.1

26/09/2024

Abbiamo corretto un'anomalia che si verifica nella modifica delle attività su versione accessibile e un controllo errato in caso di inserimento di compiti con date di consegna differenti, ma tutti a partire dalla stessa lezione.

did^{UP} 4.41.0

25/09/2024

E' stata integrata la gestione delle attività personalizzate anche nella **versione accessibile** e su **didUP smart**.

E' stato corretto un bug di visualizzazione di alcuni caratteri speciali nei compiti assegnati del giornale di classe.

Su **didUP Famiglia**, viene corretto un difetto in caso di adesione differenziata assegnata a figli diversi. Viene inoltre aggiunta la scritta "Coord" in caso di docente coordinatore, nella condivisione documenti.



did^{UP} 4.40

did^{UP} 4.40.3

11/09/2024

E' stata corretta un'anomalia nella creazione delle prove su Conoscenze e Abilità, in caso di uso della media pesata.

E' stata ripristinata in dashboard Preside la scorciatoia tra assenze del giorno e classe dell'alunno assente. In didUP Smart è stato corretto il funzionamento del pulsante "Elimina lezione" in caso di ora non firmata.

did^{UP} 4.40.2

10/09/2024

E' stato corretto un blocco dell'applicativo nelle attività personalizzate che si verificava in talune condizioni.

did^{UP} 4.40.0

05/09/2024

Gestione di attività e compiti personalizzati nel Giornale di Classe

All'interno del Giornale di Classe, in corrispondenza di un'ora di lezione, è adesso possibile definire anche delle attività e dei compiti personalizzati per un sottoinsieme di alunni/e della classe, oltre alle normali attività e compiti assegnati a tutta la classe.

Nella vista di modifica del dettaglio dell'ora di lezione, a cui si accede tramite click sull'icona con la matita sulla riga del giornale di classe, si trovano due schede, una riportante attività/compiti di classe e una riportante attività/compiti personalizzati.

1A - LINGUA E LETTERATURA

Elimina Lezione

Salva

Singoli Alunni

LINGUA E LETTERATURA ITALIANA

<https://www.esempio.com>

Attività Svolta

↗



Argomenti

Compiti

 ∇

Consegna:

Scegli data



Argomenti

Attività



Argomenti

Compiti

Argomenti

 \oplus_2

1A - LINGUA E LETTERATURA

Elimina Lezione

Salva

Singoli Alunni

Esporta

Aggiungi

TIPO	CHE COSA	PER CHI	
Cerca un'attività, un compito o una c	Cerca una descrizione	Cerca un alunno/a	
Non hai aggiunto attività o compiti personalizzati per il 02/09/2024			

Pagina 31 di 58

Aggiungi attività personalizzate per la 2° ora del 02/09/2024

Annulla

Conferma

☒ Mostra tutti gli alunni

<input type="checkbox"/>	ALUNNI
<input checked="" type="checkbox"/>	1 - ARESTIA ARTURO
<input checked="" type="checkbox"/>	2 - AVELLINO ANNALISA
<input type="checkbox"/>	3 - BERTELLI BEATRICE
<input type="checkbox"/>	4 - CARLINI CARLO
<input type="checkbox"/>	5 - CLARENZI CHIARA
<input type="checkbox"/>	6 - DINI DAVIDE
<input type="checkbox"/>	7 - DRAGHI DORIANA

☒ Attività personalizzata

☐ Compito assegnato

Descrizione (max 500 caratteri):

Attività svolta solo da questi alunni

37 / 500

o i compiti assegnati, per i quali come sempre si dovrà indicare una data di consegna

Aggiungi attività personalizzate per la 2° ora del 02/09/2024

Annulla

Conferma

☒ Mostra tutti gli alunni

<input type="checkbox"/>	ALUNNI
<input type="checkbox"/>	1 - ARESTIA ARTURO
<input type="checkbox"/>	2 - AVELLINO ANNALISA
<input type="checkbox"/>	3 - BERTELLI BEATRICE
<input checked="" type="checkbox"/>	4 - CARLINI CARLO
<input checked="" type="checkbox"/>	5 - CLARENZI CHIARA
<input type="checkbox"/>	6 - DINI DAVIDE
<input type="checkbox"/>	7 - DRAGHI DORIANA

☐ Attività personalizzata

☒ Compito assegnato

Data di consegna: 07/09/2024



Descrizione (max 500 caratteri):

Compiti assegnati solo a due alunni

35 / 500

Cliccando su Conferma verranno predisposte al salvataggio le informazioni appena inserite.

E' necessario cliccare sul pulsante Salva (o Salva su tutte le classi, in caso di lezione in contemporanea con più classi) per rendere effettivo il salvataggio di tutte le attività e i compiti assegnati, che siano di classe o personalizzati per un sottoinsieme di alunni/e.

La funzionalità consente l'inserimento di tutte le attività desiderate, più attività per lo stesso alunno, un'attività diversa per ciascun alunno, più attività per tutti gli alunni. Se nel testo viene inserito un link formalmente corretto, questo risulterà cliccabile da app didUP Famiglia, aggiornato alla versione 1.24.0 già disponibile sugli Store.



Lunedì 02 Settembre

1A - LINGUA E LETTERATURA

Indietro

Elimina Lezione

Salva

Classe

Singoli Alunni 2



Attività e compiti personalizzati

Esporta

Aggiungi

TIPO	CHE COSA	PER CHI	
Cerca un'attività, un compito o una data	Cerca una descrizione	Cerca un alunno/a	
Attività personalizzata	Attività svolta solo da questi alunni	ARESTIA ARTURO, AVELLINO ANNALISA	✕
Compito assegnato per il 07/09/2024	Compiti assegnati solo a due alunni	CARLINI CARLO, CLARENZI CHIARA	✕

Nel caso in cui in un'ora di lezione siano presenti attività o compiti personalizzati, sarà presente un'icona a segnalarlo, visibile esclusivamente dal docente titolare della firma su giornale di classe.

FIRMA	DOCENTE	MATERIA	ATTIVITÀ SVOLTA
 08:00-09:00	VIOLA ELENA	LINGUA E LETTERATURA ITALIANA	Interrogazione orale 

Rivisitazione grafica e funzionale della vista Lezioni Precedenti

La vista Lezioni precedenti è disponibile in corrispondenza di una propria ora di lezione.



Lunedì 02 Settembre

1A LINGUA E LETTERATURA ITALIANA



GIORNALE DI CLASSE



APPELLO



PROGRAMM. DIDATTICA

VALUT

Lezioni precedenti

Messaggi da leggere in classe



FIRMA	DOCENTE	MATERIA
 08:00-09:00	VIOLA ELENA	LINGUA E LETTERATURA ITALIANA

Il contenuto è stato rivisitato per fornire un maggior intervallo temporale e le diverse possibilità di ordinamento.



Venerdì 06 Settembre

1A - LINGUA E LETTERATURA

Indietro

Periodo:

ultime 10
lezioni

ultimi 3 mesi



ultimi 6 mesi

inizio anno
scolastico

Ordina:



dal più recente

dal meno
recente

Marzo, 2024

7 Marzo 2024
Giovedì

1° ora

Attività svolta: Epica. Conosciamo la figura di Circe nell'Odissea.
Compito 1: Epica: studiare pp. 26 e 27. (consegna il 14/03/2024)
Assenze: FRANCESCHINI FRANCESCA (Assenza)
Voti: ARESTIA ARTURO (6½) PIERINI PIERO (6)

2° ora

Attività svolta: Verifiche orali.
Assenze: FRANCESCHINI FRANCESCA (Assenza)
Voti: IACONO ILARIA (7)

8 Marzo 2024
Venerdì

1° ora

Attività svolta: Verifiche orali.
Assenze: FRANCESCHINI FRANCESCA (Assenza) MARIANGELI MIRCO (Ingresso in 1 ora) RUFFINI ROBERTO (Ingresso in 1 ora)
Voti: AVELLINO ANNALISA (8)

2° ora

Attività svolta: Antologia. Conosciamo il racconto di fantascienza.
Compito 1: Antologia: studiare pag. 143. (consegna il 15/03/2024)
Assenze: FRANCESCHINI FRANCESCA (Assenza) GUASTELLA ADELE (Ingresso in 2 ore) GUASTELLA GABRIEL (Ingresso in 2 ore)
Voti: MARTINELLI MARTINA (Ingresso in 2 ore) MATTEUCCI MATTEO (Ingresso in 2 ore) SIMONELLI SIMONE (Ingresso in 2 ore)

Dettatura vocale nelle aree di testo

In tutte le aree di testo compilabili dai docenti, adesso sarà presente la possibilità di avviare la dettatura vocale, purché si abiliti il browser all'accesso al microfono.

COMMENTO FAMIGLIA

Massimo 1000 caratteri



Spostamento funzionalità area Personale su Argo Unica.

Come già ampiamente annunciato, non saranno più presenti le funzionalità relative all'area Personale, che troverete nell'apposito applicativo e nell'app Argo Unica (se la licenza dispone della relativa licenza d'uso).

did^{UP} 4.39

did^{UP} 4.39.0

05/06/2024

Riporto dei corsi di recupero dei periodi ufficiali nel verbale SF

Abbiamo introdotto una nuova variabile nel verbale dello SF che riporta tutti i dati salienti dei corsi di recupero frequentati dagli alunni nei periodi ufficiali della scuola (1Q/1T/2T/SF).

Comandi di campo

Documento Riferimenti incrociati Funzioni Info documento Variabili Database

Tipo	Selezione	Formato
Imposta variabile	14_50_Distr_dei_voti_nella_classe_per_m	Testo
Mostra variabile	14_52_Alunni_con_nota_voti_Scrutinio_I	Formula
Campo DDE	14_53_Alunni_esisto_sospeso_com_Giuc	General
Inserisci formula	14_54_Alunni_con_esito_positivo_alla_r	-1235
Campo di digitazione	14_55_Lista_Alunni_con_esito_positivo_i	-1234.57
Sequenza	14_56_Alunni_con_esito_negativo_alla_r	-1,235
Imposta variabile di pagina	14_57_Lista_Alunni_con_esito_negativo_	-1,234.57
Mostra variabile di pagina	14_58_Alunni_con_revisione_PFI_sintetic	Formati aggiuntivi...
Campo utente	14_59_Alunni_con_revisione_PFI	
	14_60_Alunni_con_mancata_frequenza_	
	14_61_Alunni_con_giudizio_sintetico_cc	
	14_63_Alunni_con_corsi_di_recupero_de	
	xdoc	

☐ Invisibile

Nome	Valore
14_63_Alunni_con_corsi_di_recupero_dellar	[[XALUNNI_REC_ALL]]

✓ ✕

Aiuto Inserisci Chiudi

La variabile è [[XALUNNI_REC_ALL]]. Per trovarla nella lista delle variabili del documento ODT è sufficiente riesportare il documento ODT con Alunni Web, quindi su *Libre Office*™ premere CTRL+F2 e selezionare la variabile 14_63.

Il risultato di stampa sarà simile a questo:

ALBANO CRISTINA (07/12/2005)						
PRIMO TRIMESTRE						
Materia	Modalità	Totale ore	Docente Assegnato	Gruppo	Data ver.	Valutazione finale
STORIA	studio individuale	3	CRISTIANI ROSA	A	22/02/2024	SUFFICIENTE
INGLESE	pausa didattica/recupero in itinere	4	FITTIPALDI ANTONY	A	11/01/2024	SUFFICIENTE
LINGUA LETT ITALIANA	corso di recupero extracurricolari	5	ACCARDO STEFANO	A - B	03/01/2024	INSUFFICIENTE
SECONDO TRIMESTRE						
Materia	Modalità	Totale ore	Docente Assegnato	Gruppo	Data ver.	Valutazione finale
PRODUZIONI ANIMALI	corso di recupero extracurricolari	5	LA TORRE SERGIO	A - B	18/04/2024	INSUFFICIENTE
GEST.AMB. E TERR.	pausa didattica/recupero in itinere	4	CANTIANI LUCA	A	19/04/2024	INSUFFICIENTE
SCRUTINIO FINALE						
Materia	Modalità	Totale ore	Docente Assegnato	Gruppo	Data ver.	Valutazione finale
MATEMATICA	corso di recupero extracurricolari	4	BARRILE ANTONIO	A - B	25/06/2024	SUFFICIENTE
TRASFOR. DEI PRODOTT	studio individuale	2	BOVE MARIO	A	25/06/2024	SUFFICIENTE
PRODUZIONI VEGETALI	pausa didattica/recupero in itinere	3	CANTIANI LUCA	A	25/06/2024	SUFFICIENTE
GEST.AMB. E TERR.	pausa didattica/recupero in itinere	5	CANTIANI LUCA	A	25/06/2024	SUFFICIENTE

did^{UP} 4.38

did^{UP} 4.38.2

29/05/2024

Visualizzazione medie triennio per attribuzione voto di ammissione (sec. I grado)

Assunto che il metodo di attribuzione dei pesi per la media del triennio è, nella pratica, molto differente e variegato tra le varie realtà scolastiche, abbiamo optato per l'eliminazione della proposta di media pesata introdotta con la 4.38.0,e basata su pesi fissi 25-25-50.

Nel riquadro verranno quindi presentate **unicamente le medie del triennio**, in questo modo potrete liberamente calcolare la media finale per la presentazione del voto di ammissione, basandovi sui pesi deliberati nel vostro TPOF.

Media Matem.: 0.00



Media: 8

Esito: 01 - Ammesso all'Esame di Sta



Voto Ammiss.: OTTO

**Medie del triennio:** (I anno 7.21 - II anno 7.29 - III anno 8)

Debug

E' stato corretto un errore nelle stampe delle variabili XOB1..XOB5: in caso assegnazione del solo *Giudizio Descrittivo per Materia*, in stampa poi non veniva riportata in alto la materia di riferimento.

did^{UP} 4.38.0

27/05/2024

Media pesata Triennale (voto di ammissione sec. I grado)

Sul caricamento voti delle classi terminali della scuola secondaria di I grado, viene ora mostrata una **media pesata delle medie del triennio** perché il *cdc* possa formulare più agevolmente il voto di ammissione per l'esame conclusivo di primo ciclo. La media viene calcolata utilizzando i seguenti pesi: 25% primo anno, 25% secondo anno, 50% terzo anno.

NB: Non proponiamo un voto di ammissione, ma semplicemente mostriamo la media pesata del triennio, perché il CDC possa poi ratificare, in piena autonomia, il voto di ammissione.

Nuova Variabile per i verbali (mancata frequenza/e m.frequenza con deroga)

E' stata introdotta la nuova variabile `[[XALUNNI_MF]]` che riporta nel verbale dello scrutinio finale l'elenco degli alunni che non sono stati ammessi allo scrutinio per mancata frequenza (MFA), e gli alunni che sono stati ammessi ma con deroga (MFD).

Alunno	Particolarita'
LANGONA AURELIO 15/09/2005	Mancata frequenza per almeno i 3/4 dell orario
LOGIURATO DOMENICO 09/11/2005	Deroga a mancata frequenza per i 3/4 dell orario

Nuova variabile per i verbali (alunni con giudizio sintetico)

E' stata introdotta la nuova variabile `[[XALUNNI_GIUS_SF]]` che riporta nel verbale dello scrutinio finale una lista di alunni con rispettive materie per le quali è stato formalizzato un giudizio sintetico. Vengono riportati tutti gli alunni della classe con almeno una materia e un giudizio sintetico, indipendentemente dall'esito finale.

ALBANO MICHELE		
Materia	Voto assegnato	Note
INGLESE	CINQUE	GIUDIZIO INGLESE
MATEMATICA	CINQUE	MAT
COMPORTAMENTO	OTTO	GIUDIZIO SINTETICO ALBANO MICHELE COMPORTAMENTO

CAPECE CHIARA		
Materia	Voto assegnato	Note
COMPORTAMENTO	OTTO	GIUDIZIO SINTETICO

Segnalazione MFA ed MFD nel tabellone scrutinio.

Da questa versione, nel tabellone di immissione voti dello scrutinio finale, vengono segnalati con un badge rosso gli alunni non ammessi allo scrutinio (**MFA**) per mancata frequenza dei $\frac{3}{4}$ dell'orario scolastico e quelli ammessi con deroga (**MFD**).

LANGONA AURELIO (**MFA**)

LOGIURATO DOMENICO (**MFD**)

did^{UP} 4.37

did^{UP} 4.37.0

21/05/2024

Prospetto ore lezione per materia

Da questa versione. l'utente Preside e Docente Coordinatore, hanno a disposizione una nuova funzionalità per conteggiare le ore di lezione che ogni alunno ha frequentato, per qualunque materia insegnata.

Accedete alla voce di menu "Scheda Alunno/Classe" e scegliete una classe dove il docente è coordinatore; l'utente Preside può selezionare qualsiasi classe.

Dal menu “Riepiloghi Giornale di Classe” selezionate ora la nuova voce “Prospetto ore lezione per materia”

Scheda classe

Riepiloghi Giornale di classe ▼


Riepiloghi valutazioni classe ▼

Attività svolte

Compiti assegnati

Prospetto ore lezione per materia

Prospetto assenze

Dal: 14/05/2024 

Adesso selezionate la materia interessata:

LISTA MATERIE
DIRITTO ED ECONOMIA
EDUCAZIONE CIVICA
GEOGRAFIA GENERALE ED ECONOMICA
LABORATORI TECNOLOGICI ED ESERCITAZIONI
LINGUA E LETTERATURA ITALIANA
LINGUA INGLESE
MATEMATICA

In questa lista saranno presenti tutte le materie di qualsiasi tipologia (Scrutinabile, Non Scrutinabile, Sostegno, ecc..) aggregate cumulativamente o singolarmente agli alunni della classe.

Dopo la scelta, sarà sviluppata una tabella con alunni e ore di lezione frequentate (cioè in cui gli alunni sono stati presenti alle lezioni).

E' possibile filtrare i conteggi selezionando un intervallo di date, di default vengono proposte le date dei periodi didattici definite dalla segreteria.

Prospetto ore lezione per materia (MATEMATICA) | 1A CORSO INGLESE SEDE CENTRALE

[Indietro](#)

Filtra date

Dal: 01/02/2024



Al: 31/08/2024


[Aggiorna](#)
[Esporta](#)


ALUNNO ↑	TOTALE ORE LEZIONE (MATEMATICA) ⓘ
ARANCIONE MARIO	21
BLU GIUSEPPE	22
CELESTE GIORGIO	21
FUCSIA GIOVANNI	21
GIALLO MARTINA	23
GRIGIO CARLO	18
NERO FEDERICA	19
ROSSO ALBERTO	22
VERDI GIACOMO	22

Come calcoliamo le ore di lezione ?

TOTALE ORE LEZIONE ⓘ


Le ore di lezione sono calcolate tenendo in considerazione:

- Le ore di lezione firmate
- Le assenze / ingressi in ritardo / uscite anticipate
- L'eventuale attributo "Considera presente nell'ora" nel dettaglio dell'evento appello
- Lo stato dell'eventuale "lezione individuale" dell'appello

Le righe evidenziate in grigio rappresentano alunni per i quali la materia non risulta attualmente aggregata dalla segreteria; anche in queste righe è possibile trovare ore di lezione conteggiate.

Prospetto ore lezione per materia (APPROFONDIMENTO) | 1A CORSO INGLESE SEDE CENTRALE

Indietro

Filtra date

Dal: 15/05/2024



Al: 15/05/2024



Aggiorna

Esporta

ALUNNO ↑	TOTALE ORE LEZIONE (MATEMATICA) ⓘ
ARANCIA MARIO	1
CILIEGIA ANDREA	1
DATTERO MARIA <i>Interr. di freq. 02-01-2024</i>	0
FRAGOLA FRANCESCO	1

L'intera tabella potrà essere esportata nei formati xlsx / html

Esporta



File Excel XLSX



File HTML

Gestione Esito su Valutazioni Primaria

Nella scuola primaria, proc. Scrutini / Valutazioni Primaria / Registra Valutazioni, abbiamo aggiunto la possibilità di registrazione rapida dell'Esito in itinere alla registrazione con la procedura

Azioni

Compila Verbale

Inserimento rapido esito

Riporta esito nella scheda annuale

Stampa Pagellino

Stampa Tabellone

Stampa Riepilogo per Classe

La procedura è autoesplicativa e del tutto simile a quella ordinaria degli scrutini, basterà immettere l'esito scegliendolo nel menu a tendina

2A 30 ore SUCCURSALE

Indietro

Salva

Periodo: SCRUTINIO FINALE

ALUNNO	DATA DI NASCITA ↑	ESITI
1 CIARCIA' GIUSEPPE	01-02-2018	ammesso/a alla classe successiva ▼
2 CORALLO CHIARA	17-01-2018	ammesso/a alla classe successiva ▼
3 DABACA SARA	12-09-2017	ammesso/a alla classe successiva ▼
4 GIUNTA ROBERTA	06-08-2013	ammesso/a alla classe successiva ▼
5 LA TERRA LOREDANA	15-06-2018	ammesso/a alla classe successiva ▼
6 LUPO SALVATORE	13-01-2018	ammesso/a alla classe successiva ▼
7 PRIVITERA SALVATORE	06-06-2018	ammesso/a alla classe successiva ▼

Riporta esito nella scheda annuale

La voce di menu consente semplicemente di confermare l'esito dello scrutinio anche nella scheda annuale con una procedura automatica.

did^{UP} 4.36

did^{UP} 4.36.2

15/04/2024

- Ottimizzazione delle funzioni di ordinamento in bacheca generale (soluzione al rallentamento di alcune funzioni in casi specifici)
- Nella Home preside risolto un bug sull'accesso diretto alla classe dell'alunno, a partire da un'assenza o da una nota.
- Risolto un bug su esportazione html dalla scheda alunno: non venivano esportati correttamente i voti con segno +, - e ½.

did^{UP} 4.36.0

27/03/2024

Gestione dell'adesione per gli alunni maggiorenni

Da oggi anche gli alunni maggiorenni, possono aderire alle iniziative scolastiche promosse tramite la bacheca della scuola.

Creando un nuovo messaggio in bacheca con l'adesione attiva (nella finestra Dettaglio), si potrà poi richiedere l'adesione anche agli alunni maggiorenni, con queste due modalità di destinatari:

- Tutti i destinatari (in automatico viene spuntata l'adesione che verrà richiesta anche agli alunni maggiorenni).

Dettaglio Allegati **Destinatari**

☒ Tutti gli utenti (Genitori, Docenti, Alunni, ATA)

☒ Filtro relativo a Tutti

☒ Presenza visione ☒ Adesione (Docenti, genitori, alunni maggiorenni e personale ATA)

Utenti destinatari del messaggio per le classi selezionate

<input checked="" type="checkbox"/> Genitori	<input checked="" type="checkbox"/> Presenza visione	<input checked="" type="checkbox"/> Adesione
<input checked="" type="checkbox"/> Alunni	<input checked="" type="checkbox"/> Presenza visione	<input checked="" type="checkbox"/> Adesione (alunni maggiorenni)
<input checked="" type="checkbox"/> Docenti	<input checked="" type="checkbox"/> Presenza visione	<input checked="" type="checkbox"/> Adesione

- Genitori Docenti Alunni e ATA: si potrà richiedere l'adesione, anche agli alunni (maggiorenni)

Lato preside, l'opzione Abilita Giustificazione e adesione per gli alunni maggiorenni, attiverà le richieste di adesione sull'app famiglia.

Abilita giustificazione e adesione per alunni maggiorenni



Su bacheca è ora possibile visualizzare gli alunni che hanno dato l'adesione, con gli stessi criteri e le stesse opzioni della funzione per i genitori, attivando il menu contestuale su Apri – Verifica Presa Visione / Adesione Alunni

Apri

Blocca
Cancella
Verifica Presa Visione/Adesione Docente
Verifica Presa Visione/Adesione Personale ATA
Verifica Presa Visione/Adesioni Alunni
Verifica Presa Visione/Adesione Genitori

Verifica Presa Visione Messaggio: circolare n. 34

Destinatari: Genitori (PV) (AD), Alunni (PV) (AD), (5B ISTITUTO TECNICO AGRARIO), Docenti (PV) (AD)

Indietro
Esporta

Mostra: Tutti i destinatari

NOMINATIVO	DATA PRESA VISIONE	DATA ADESIONE
Filtro alunno		
ALBANO CRISTIANA	21/03/2024 13:01	21/03/2024 13:02

Ricevimenti / disponibilità per specifiche classi

Il docente ora può creare le disponibilità per i ricevimenti (sia in modalità singola sia in modalità cumulativa) specificando, opzionalmente, il sottoinsieme di classi che possono prenotarsi.

Aggiungi ricevimento

Indietro Inserisci

☒ **ATTIVO** (Le famiglie possono effettuare prenotazioni)

☒ Ricevimento Singolo ☐ Ricevimento Periodico

Data del ricevimento: gg/mm/aaaa Dalle: Ore: hh Minuti: mm Alle: Ore: hh Minuti: mm

Classe/i destinatarie del ricevimento

Il ricevimento è aperto a tutti. Clicca per limitarne la visibilità ad alcune classi

Opzioni

☒ Un ricevimento da 10 posti ☐ Più ricevimenti da

Prenotazione consentita dalle

Ore: hh Minuti: mm

del: gg/mm/aaaa fino al: gg/mm/aaaa

Dalla sezione “Classe/i destinatarie del ricevimento” potranno essere selezionate le classi destinatarie della disponibilità. Se non si effettua nessuna selezione, i ricevimenti saranno disponibili per tutte le classi associate al docente.

Di conseguenza, nella finestra delle disponibilità per la prenotazione, è ora prevista anche la nuova colonna “filtrabile” *Classi*.

Ricevimenti docente dal 22/03/2024 al 22/04/2024

Filtra date











Dal: 22/03/2024

Al: 22/04/2024

Aggiorna

Elenco prenotazioni

Aggiungi

<input type="checkbox"/>	DATA RICEVIMENTO	STATO PRENOTAZIONI	PRENOTAZIONI CONSENTITE	NOTE	LUOGO	LINK	CLASSI	ATTIVO	
<input type="checkbox"/>	Mercoledì 27-03-24 07:00 - 08:00	0 / 10	dal 22-03-24 07:00 al 26-03-24 23:59	Colloqui per andamento ultimo mese	In Presenza - Sala Professori Piano Terra		Tutte le classi	Si	 
<input type="checkbox"/>	Mercoledì 27-03-24 11:00 - 12:00	0 / 1	dal 21-03-24 07:00 al 26-03-24 23:59	Colloqui per andamento ultimo mese	In Presenza - Sala Professori Piano Terra		1EL , 1ME , 2ME , 5EN	Si	 
<input type="checkbox"/>	Mercoledì 27-03-24 16:00 - 17:00	0 / 10	dal 22-03-24 07:00 al 26-03-24 23:59	Colloqui per andamento ultimo mese	In Presenza - Sala Professori Piano Terra		Tutte le classi	Si	 
<input type="checkbox"/>	Mercoledì 27-03-24 18:00 - 19:00	0 / 10	dal 21-03-24 07:00 al 26-03-24 23:59	Colloqui per andamento ultimo mese	In Presenza - Sala Professori Piano Terra		5B , 1EL	Si	 
<input type="checkbox"/>	Giovedì 28-03-24 18:00 - 19:00	0 / 10	dal 23-03-24 07:00 al 27-03-24 23:59	Colloqui per andamento ultimo mese	In Presenza - Sala Professori Piano Terra		Tutte le classi	Si	 

Home per utente Preside

Con la nuova versione, l’utente con abilitazione Preside, subito dopo l’accesso, visualizza come prima schermata le sezioni riepilogative riferite alle Bacheche, Appello e Pre-autorizzazioni (se la funzionalità è stata attivata), Note (Generiche - Disciplinari) e Opzioni.

Tutte le informazioni contenute nei riquadri sono relative al giorno odierno, o all’imminente futuro (nel caso delle pre-autorizzazioni).

Questa schermata è accessibile anche dalla nuova voce di menu “Home”

Lunedì 25 Marzo 2024

BACHECA MESSAGGI	ASSENZE e PRE-AUTORIZZAZIONI	NOTE DISCIPLINARI e GENERICHE	GESTIONE OPZIONI
<div>2 pubblicati oggi</div> <div>1 pubblicati questa settimana con richiesta PV</div> <div>1 con scadenza adesione entro questa settimana</div>	<div>0 assenze</div> <div>1 ingressi in ritardo</div> <div>1 uscite anticipate</div> <div>0 eventi da preautorizzare</div>	<div>1 note disciplinari</div> <div>2 note generiche</div>	<div> Opzioni registro</div> <div> Opzioni famiglia</div> <div> Opzioni generiche</div>

Sezione Bacheca Messaggi:

BACHECA MESSAGGI

2 pubblicati oggi

1 pubblicati questa settimana con richiesta PV

1 con scadenza adesione entro questa settimana

All'interno della card sono presenti tre informazioni:

- Numero dei messaggi che sono stati creati oggi dagli utenti docenti o dal Preside stesso.
- Numero dei messaggi creati in corso di settimana e che, come attributo, hanno la richiesta di Presa Visione.
- Numero dei messaggi che, come attributo, hanno una richiesta Adesione con data di scadenza entro la settimana in corso.

Al click su una di queste tre indicazioni sarà mostrata questa schermata, esempio i messaggi pubblicati oggi:

Messaggi di oggi

DATA	CATEGORIA	NUM. DOC.	MESSAGGIO	SCADEN...	FILE	URL	AUTORE	DESTINATARI	VISIBILE
25/03/2...	Generica		Messaggio di informazione generica				Prof. Mario Rossi	Tutti (PV)	SI
25/03/2...	Generica		Messaggio per tutti i docenti				Preside/Segreteria	Tutti i Docenti	SI
25/03/2...	circolari		Comunicazione alle sole classi della sezione C				Prof. Giovanni Verdi	Genitori (AD), (solo alcune classi)	SI

[Chiudi](#)
[Vai alla bacheca →](#)

E' possibile filtrare le informazioni per Categoria, Messaggio, Autore e Destinatari.

Tramite il bottone "Vai alla bacheca", la procedura crea un collegamento diretto all'elenco delle bacheche, evidenziando la riga del messaggio precedentemente selezionato. L'utente, di seguito, potrà eseguire qualsiasi azione consentita nelle bacheche.

Sezione Assenze e Pre-Autorizzazioni

ASSENZE e PRE-AUTORIZZAZIONI

1 assenze

1 ingressi in ritardo

1 uscite anticipate

1 eventi da preautorizzare

All'interno della card, sono presenti quattro informazioni riferite al giorno odierno per tutti gli alunni dell'istituto:

- Numero delle Assenze
- Numero degli Ingressi posticipati
- Numero delle Uscite anticipate
- Numero degli eventi Assenze /Ingressi / Uscite da preautorizzare

Al click su una di queste quattro indicazioni sarà mostrata questa schermata, esempio Eventi da preautorizzare:

Pre-autorizzazioni dal 26/03/2024 ✕

ORDINE	CLASSE	ALUNNO	TIPO	DATA	ORA	AUTORIZZATA
Secondaria di II Grado	1A Corso Inglese	Marco Rossi	Assenza	26-03-2024		DA GESTIRE

[Chiudi](#)
[Vai all'appello della 1A →](#)

E' possibile filtrare le informazioni per **Classe**, **Alunno** e **Tipo**.

Tramite il pulsante "Vai all'Appello della [classe]", la procedura crea un collegamento diretto alla sezione *Appello del Registro* per la classe frequentata dall'alunno precedentemente selezionato. L'utente, di seguito, potrà eseguire qualsiasi azione consentita nell'appello.

Sezione Note Disciplinari e Generiche

NOTE DISCIPLINARI e GENERICHE

1 note disciplinari

2 note generiche

All'interno della card sono presenti due informazioni:

- Numero delle note Generiche
- Numero delle note Disciplinari

Al click su una di queste indicazioni sarà mostrata questa schermata, esempio *Note Generiche*:

Note generiche del 26/03/2024 ✕

Dati del giorno:

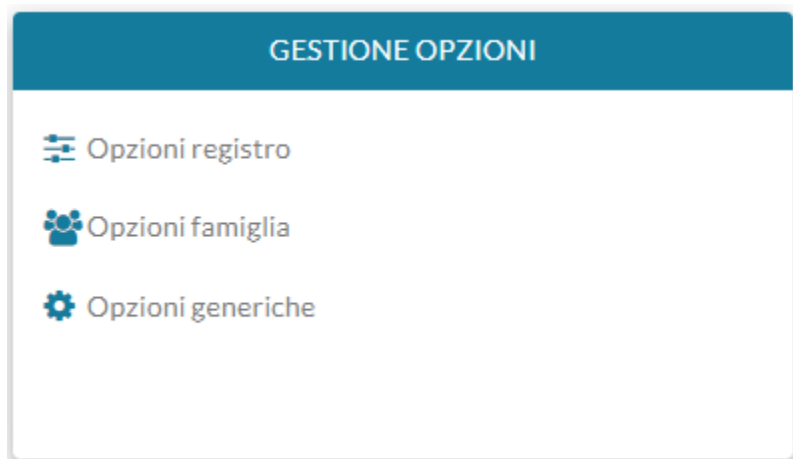
ORDINE	CLASSE	ALUNNO	DESCRIZIONE	ORA	AUTORE	VISIBILE ALLA FAM...
Secondaria di II Grado	1A Spagnolo	Marco Rossi	Gli alunni sono sprovvisti di materiale didattico	15:14	F. Rosa	
Secondaria di II Grado	1B Musicale	Giuseppe Verdi	Gli alunni sono sprovvisti di materiale didattico	15:14	A. Neri	

Chiudi
Vai alle note della 1B →

E' possibile filtrare le informazioni per Classe, Alunno, Descrizione e Autore. Inoltre, dal calendario si potrà selezionare un'altra data per visualizzare eventuali informazioni in un giorno specifico.

Tramite il bottone "Vai alle note della ...", la procedura crea un collegamento diretto alla sezione Note del Registro della classe frequentata dall'alunno precedentemente selezionato. L'utente, di seguito, potrà eseguire qualsiasi azione consentita, come ad esempio annullare una nota con la Presa Visione Genitore inserita da uno specifico.


Sezione Opzioni



All'interno della card sono presenti i collegamenti diretti alle opzioni Registro, Famiglia e Generiche. Basta cliccare una delle tre voci presenti per visualizzare le informazioni richieste.

Modifica delle preferenze Mensa per i docenti

Nelle scuole con licenza attiva dell'applicativo Servizio Mensa , i docenti possono modificare le preferenze mensa, oltre a visualizzarle come già accadeva.

Cliccando sul pulsante  si ottiene l'elenco degli alunni con visualizzazione delle preferenze di default (Pasto regolare) o quella modificata dalla segreteria o dalla famiglia tramite app.



Mercoledì 27 Marzo

1A LC - LINGUA E LETTERATU

Indietro

Salva


Preferenze Mensa


ALUNNO	PREFERENZA PASTO
1 AMEDEI AMEDEO	PASTO REGOLARE
3 ANNUCCI ANNA	PASTO IN BIANCO
4 BENELLI BENEDETTA	PASTO REGOLARE
5 BETTARINI ELISABETTA	NESSUN PASTO
6 CRISTICCHI CRISTIANO	PASTO REGOLARE


Se necessario, il docente può intervenire sul dato presente e modificarlo, cliccando infine sul pulsante di salvataggio per rendere effettive tutte le modifiche apportate.




PREFERENZA PASTO	
NESSUN PASTO	▼
PASTO REGOLARE	
NESSUN PASTO	
PASTO IN BIANCO	

Altre Variazioni

- 1) Da oggi, nel Giornale di Classe le lezioni previste da orario, saranno caratterizzate da un'apposita icona .

 GIORNALE DI CLASSE
  APPELLO
  PROGRAMM. DIDATTICA

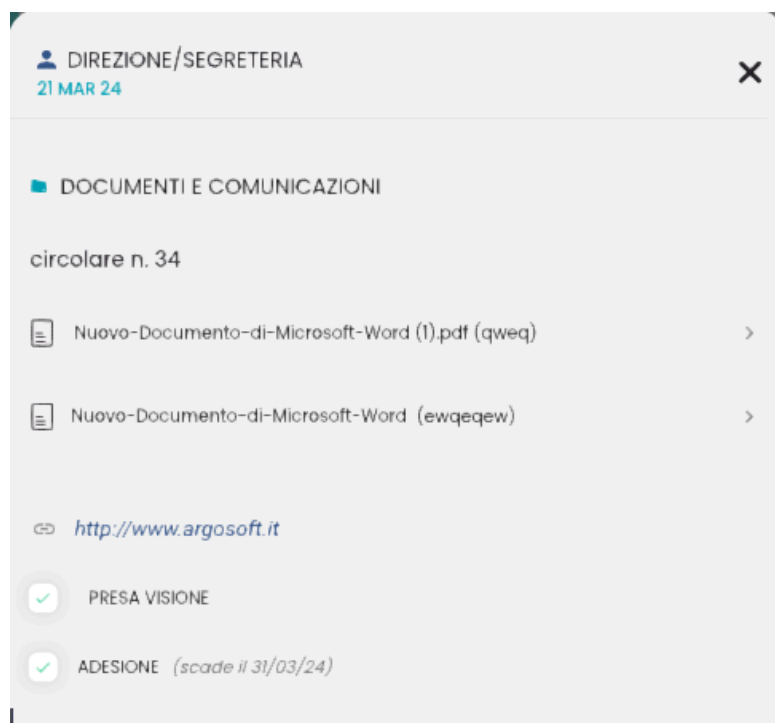
Lezioni precedenti
 Messaggi da leggere in classe 1 

FIRMA	DOCENTE	MATERIA
	ROSSI	 MAM_MATEMATICA
	VERDI	EDUCAZIONE CIVICA
	ROSSI	 LABORATORI TECNOLOGICI ED ESERCITAZIONI

- 2) Su Gestione e Visualizzazione bacheca adesso i messaggi con la stessa data vengono mostrati in ordine di creazione (dal più recente al meno recente).

did^{UP} Famiglia 1.21.0

Gli alunni maggioresni che accedono ad didUP Famiglia con il proprio profilo, ora possono fornire l'adesione negli eventuali messaggi in bacheca, dove richiesto.



L'opzione è visibile a condizione che Il preside abbia impostato l'opzione *Abilita Giustificazione e adesione per gli alunni maggiori* a SI.

Come per i genitori, l'adesione potrà essere revocata entro la data di scadenza, in qualunque momento.

did^{UP} 4.35

did^{UP} 4.35.1

15/03/2024

- corretto un blocco nella produzione dei verbali su Archivio Stampe, che si verificava in presenza di verbale di dimensioni eccedenti i limiti imposti.
- **Ri-attivata la funzione di invio comunicazioni debito in bacheca alunno dall'archivio stampe.**

Esattamente come nelle precedenti versioni, poiché la bacheca è dell'alunno e non del genitore, viene spedita una sola comunicazione tra quelle prodotte per i genitori/tutori che hanno la resp. genitoriale dell'alunno.

did^{UP} 4.35.0 - Scuolanext 1.17.0

13/03/2024

Centralizzazione delle stampe per i documenti personalizzabili (coordinatore)

Da questa versione le stampa dei documenti personalizzabili saranno prodotte in differita e salvati in un archivio *centralizzato* denominato *archivio stampe*, nel quale rimarranno sempre disponibili per 20 giorni.


Ogni coordinatore vedrà unicamente le proprie stampe, nel nuovo archivio stampe, il dirigente invece potrà fruire di tutte le stampe prodotte dai coordinatori.











Come funziona

Una volta avviata la stampa del documento personalizzabile (pagellino, verbale, e comunicazione debito), dal menu *Azioni* dello scrutinio, nella finestra di scelta dei documenti personalizzabili **non saranno più presenti le opzioni per l'invio in bacheca e la stampa odt/pdf**; queste funzioni infatti, le ritroveremo nella nuova gestione, con importanti miglioramenti.

Il programma ci segnalerà che le stampe **verranno inviate con un processo di stampa autonomo nell'archivio stampe.**

Pagellini, scelta modello di stampa... Indietro

Data di stampa (ove prevista la variabile XDATA): 05/03/2024 

MODELLO DI STAMPA	
 Primo Periodo Intermedio - classi Prime	Seleziona
 Primo Periodo Intermedio - classi Seconde	Seleziona
 Primo Periodo Intermedio - classi Terze	Seleziona
 Primo Periodo Intermedio - classi Quarte	Seleziona
 Primo Periodo Intermedio - classi Quinte	Seleziona
 Secondo Periodo Intermedio - classi Prime	Seleziona
 Secondo Periodo Intermedio - classi Seconde	Seleziona
 Secondo Periodo Intermedio - classi Terze	Seleziona
 Secondo Periodo Intermedio - classi Quarte	Seleziona
 PAGELLINO VOTO UNICO SENZA DICITURA TECN A MANO	Seleziona

Info

Procedura di stampa avviata con successo, le stampe una volta completate si troveranno nella sezione Stampe -> Archivio Stampe, dove rimarranno disponibili per 20 giorni

Ok

Per ritrovare le nostre stampe, andremo su **Stampe - Archivio Stampe**.

 Stampe
 ▼

 Registri
 ▶

 Scrutini

 Giudizi

 Archivio Stampe

Post-elaborazione dei documenti nel nuovo Archivio Stampe.

*Qui troviamo tutte le stampe (di documenti personalizzabili) prodotte **su didUP e da Scuolanext**, negli ultimi 20 giorni. Il docente, troverà unicamente le proprie stampe, mentre il dirigente potrà consultarle tutte*

L'archivio stampe offre importanti miglioramenti nella post-elaborazione dei documenti prodotti:

- **Possibilità di firmare i documenti di una stampa cumulativa (anche solo alcuni), e inviarli direttamente nella bacheca alunno** (senza produrre un file ZIP e successivamente pubblicarlo da Scuolanext).
- **Possibilità di inviare documenti già firmati, via e-mail.**
- Possibilità di stampare i documenti per tutte le classi, lasciarli in archivio fino a quando il dirigente non ne decreta la pubblicazione (max 20 giorni), e quindi pubblicarli tutti rapidamente con pochissimi click.
- Possibilità di produrre file ZIP per scaricare gruppi di documenti di una stampa, anche selezionando solo alcuni documenti, potendo sempre optare tra i formati PDF e ODT.

I documenti vengono presentati suddivisi per

livello scolastico --> data ora e minuto di produzione --> nome del documento prodotto.

Archivio StampeAggiorna

STAMPE DEGLI ULTIMI 20 GIORNI

SCUOLA PRIMARIA

05/03/2024

10:09:33 - Pagellino - Primo Periodo Intermedio - classi Prime - 2B TEMPO NORMALE

10:00:01 - Pagellino - Primo Periodo Intermedio - classi Prime - 2B TEMPO NORMALE

29/02/2024

15:45:36 - Pagellino - 2B TEMPO NORMALE

Cliccando sulla specifica stampa compaiono i documenti del gruppo selezionato; si potranno selezionare alcuni documenti o tutti cliccando nel check sul capo-colonna.

Dettaglio stampeIndietroAggiornaAzioni

<input type="checkbox"/>	STAMPA	FILE	STATO	FIRMATO
<input checked="" type="checkbox"/>	Pagellino personalizzabile - Alunno: FIRRITO ALFONSINA	FRRLN507H44F943G_FIRRITO_ALFONSINA	Stampa Disponibile	
<input checked="" type="checkbox"/>	Pagellino personalizzabile - Alunno: OTTAVIANO MATTIA	TTVMTT05T10H194F_OTTAVIANO_MATTIA	Stampa Disponibile	
<input type="checkbox"/>	Pagellino personalizzabile - Alunno: SIRUGO CINZIA	SRGCNZ05A50H282Z_SIRUGO_CINZIA	Stampa Disponibile	

Il pulsante Aggiorna , rende disponibile lo stato della stampa (in elaborazione | disponibile).

Il menu Azioni consente di svolgere tutte le funzioni di firma, pubblicazione ed esportazione.

- Firma documenti
- Scarica file PDF
- Scarica file ODT
- Crea File Zip
- Invia tramite E-Mail alle Famiglie
- Invia in Bacheca Alunno

Firma diretta dei documenti

Cliccando su *Azioni / Firma documenti* il programma consente di firmare i documenti selezionati di una certa stampa.

Richiesta dati firma

Tipo di firma da apporre:

☒ Fornita da ARGO
 ☐ Fornita da ALTRI

Dominio:

Utente (firma):

Password:

OTP:

Conferma

La finestra di scelta consente la firma di tutti i documenti del gruppo selezionato, applicando la firma elettronica Remota con l'immissione di utente password e otp (opzionalmente, per la firma con applicazione di terzi, è richiesto anche del dominio).

Una volta firmati i documenti saranno evidenziati con la scritta **Si** nella colonna *firmato*

Dettaglio stampe

[Indietro](#)
[Aggiorna](#)
[Azioni](#)

<input type="checkbox"/>	STAMPA	FILE	STATO	FIRMATO
<input checked="" type="checkbox"/>	Pagellino Tabella Voti Quadrimestre - Alunno: FIRRITO ALFONSINA	FRRLNS07H44F943G_FIRRITO_ALFONSINA	Stampa Disponibile	Si
<input type="checkbox"/>	Pagellino Tabella Voti Quadrimestre - Alunno: OTTAVIANO MATTIA	TTVMTT05T10H194F_OTTAVIANO_MATTIA	Stampa Disponibile	
<input type="checkbox"/>	Pagellino Tabella Voti Quadrimestre - Alunno: SIRUGO CINZIA	SRGCNZ05A50H282Z_SIRUGO_CINZIA	Stampa Disponibile	

Download documento

Si può scaricare un singolo documento semplicemente selezionandolo sulla destra e cliccando su [Azioni / Scarica file PDF / Scarica file ODT](#), in base alle esigenze della scuola (ovviamente il file firmato digitalmente è unicamente in formato PDF).

Per scaricare gruppi di documenti o una intera stampa, cliccate invece su **Crea File zip**.

Crea file zip

Si può creare facilmente un file zip con tutti i documenti personalizzabili di una certa stampa, ad es. per storicizzarli rapidamente in una cartella del pc o in cloud.

Crea File Zip

Nome File Zip:

pagellino 5A

Prefisso opzionale da assegnare ai nomi dei file (es. pagellino):

pagellino_periodico

Tipo di file da esportare:

☒ File PDF
☐ File ODT

Conferma

Si può optare per file PDF (il formato mantiene l'eventuale firma immessa) oppure in ODT (utile per post-elaborare la stampa).

Si potranno zippare tutti i file della stampa selezionata, oppure solo quelli pre-selezionati sulla parte destra.

Invio e-mail

La funzione *Azioni / invia tramite e-mail alle famiglie*, consente la spedizione via e-mail degli elementi pre-selezionati in PDF o in ODT ai genitori destinatari presenti nei documenti.

Ricordiamo che il programma intercetta i destinatari per l'invio dei documenti via-mail dalla presente delle variabili con il nominativo dei genitori ad es. [[XNOME_GEN]] [[XCOGNOME_GEN], e che i genitori abbiano l'e-mail correttamente impostata e il flag invio comunicazioni attivo.

Invio via e-mail di file firmati!

Fino ad oggi non è stato possibile inviare documenti firmati elettronicamente a destinatari di posta elettronica, direttamente da Alunni, ora invece, con l'archivio stampe, si potrà fare.

Invia dati tramite E-Mail

Prefisso opzionale da assegnare ai nomi dei file (es. pagellino):

pagellino_periodico

Tipo di file da esportare:

☒ File PDF
☐ File ODT

Conferma

Vi basterà firmare prima i documenti da inviare via e-mail, e quindi spedirli; ai genitori arriverà il documento ufficiale firmato.

Invio in bacheca Alunno

La funzione *Azioni / Invia in Bacheca Alunno*, invia i documenti selezionati nella bacheca personale dell'alunno visibile sull'app famiglia; si potrà optare anche qua per l'invio in formato PDF o ODT.

A differenza del passato quando la pubblicazione diretta in bacheca era consentita solo per i documenti non firmati, **ora si potranno inviare anche quelli firmati !** (selezionando il formato PDF).

In basso si può scegliere la cartella di destinazione dei documenti, ricordiamo che per i documenti diversi da categoria "Altro" si potrà inviare un solo file per alunno, quelli successivi sostituiscono sempre il documento già eventualmente presente.

Raccolta dei leggimi delle versioni meno recenti
[clicca qui.](#)